





[AsysWiki-Startseite](#)




verwandte Themen
Arbeitsvorrat , Arbeitsschrittmaske

Arbeitsvorrat

Funktionalitäten der Arbeitsvorratsmaske:

Button	Funktion
Linke Seite	
	Arbeitsschrittmaske öffnen
	Bearbeiter auswählen und zuweisen
	Arbeitsschritte gruppenweise abschließen
	Arbeitsschritte gruppenweise stornieren
Rechte Seite	
—	Siehe die Aufstellung zur rechten Seite der Liste

Funktionalitäten der Arbeitsschrittmaske:

Button	Funktion
Arbeitsschritt 	Arbeitsschritt neu anlegen
Vorgang 	Vorgang neu anlegen
	Aktion ausführen

From:

<https://hilfe.gadsys.de/asyshilfe/> - **ASYS-Onlinehilfe**

Permanent link:

<https://hilfe.gadsys.de/asyshilfe/doku.php?id=a7funk:vg:vg>

Last update: **2020/03/19 14:21**

